

Corporación Universitaria Empresarial de Salamanca



Manual de Ingreso a las diferentes plataformas institucionales.

VirtualCUES SAT

(Horarios, notas, asistencias,)



¿Cómo ingresamos?

Vamos al sitio web de nuestra institución www.cues.edu.co desde cualquier navegador. Luego, nos dirigimos al menú **Servicios Web** y damos clic en la opción **VirtualCUES SAT**; también podemos ingresar directamente a través de la dirección www.virtualcues.com.

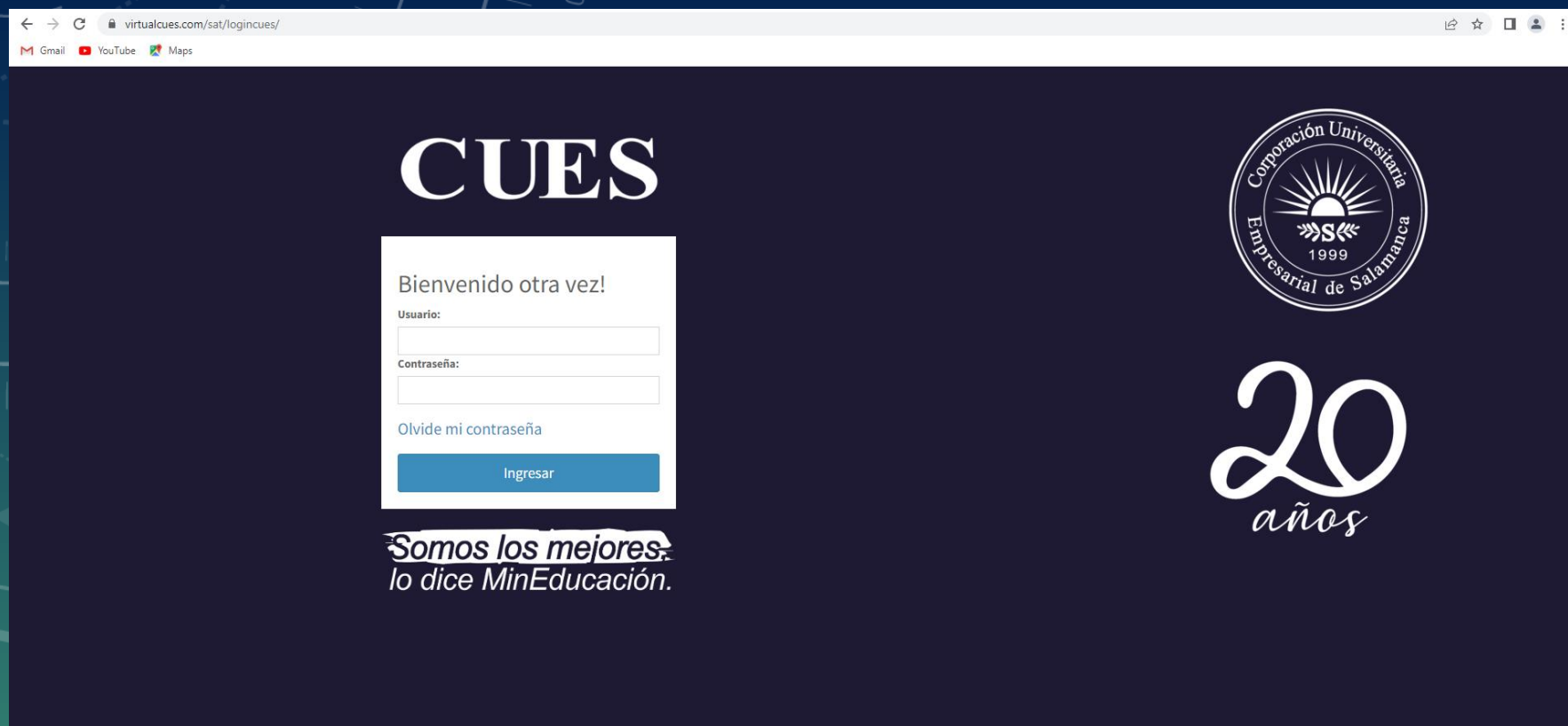


The screenshot shows the CUES website interface. The header includes the CUES logo, navigation links (SOMOS CUES, ESTUDIA CON NOSOTROS, ADMISIONES, INVESTIGACIÓN, EXTENSIÓN), and a search bar. The 'SERVICIOS WEB' menu is open, displaying a list of services: Emplea Talento CUES, Contacto, Noticias CUES, Virtual CUES SAT, Virtual CUES Campus, Manual de Ingreso a Plataforma, PQRS, Correo Institucional, Portal Corporativo, Carnet Virtual, Gestión Documental, Azure For Teaching, Consulta Grados, and Portal de Empleo. The 'Virtual CUES SAT' option is highlighted. Below the menu, there is a large banner with the text '¿PRO... CON EL ACCESO A LAS TAFORMAS? RTUAL CUES' and contact information for Ing. Anthony Cruzado (soportevirtualcues@cues.edu.co). To the right, there is a section for 'CORREO INSTITUCIONAL' with contact information for Ing. Wilmer Maderas (jefesoporte@cues.edu.co) and Erick Jiménez Noya (cvcues@cues.edu.co). The bottom of the page features a footer with the URL <https://virtualcues.com/sat/logincues/> and a WhatsApp chat button.



¿Dónde ver la información de Usuario y Contraseña?

Aquí en VirtualCUES SAT, para ingresar por primera vez, en el campo Usuario digite su número de documento de identidad y en el campo Contraseña digite 12345; luego, dar clic en Ingresar. (Esta es la plataforma para ver su información personal, horarios, notas, etc.)



virtualcues.com/sat/logincues/

Gmail YouTube Maps

CUES

Bienvenido otra vez!

Usuario:

Contraseña:

[Olvide mi contraseña](#)

Ingresar

*Somos los mejores.
lo dice MinEducación.*

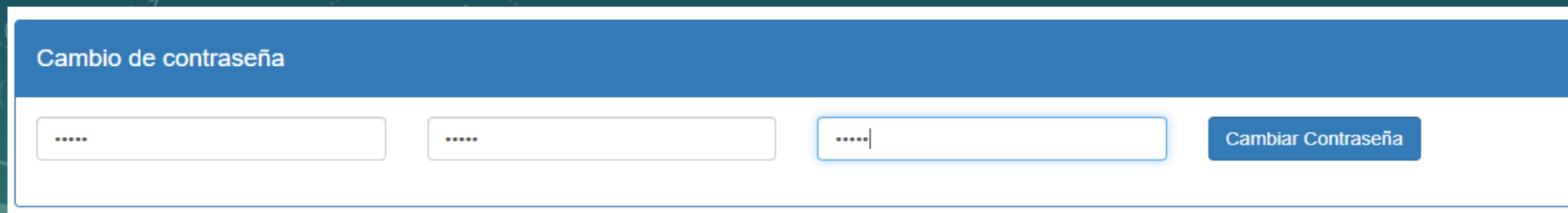
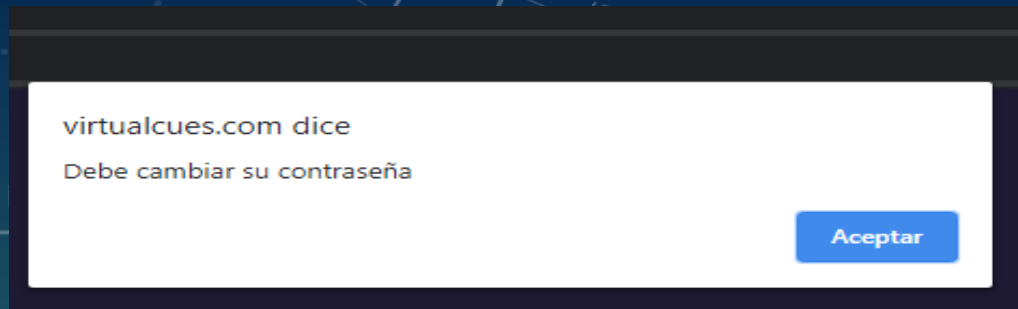
Corporación Universitaria
Empresarial de Salamanca
1999

20 años



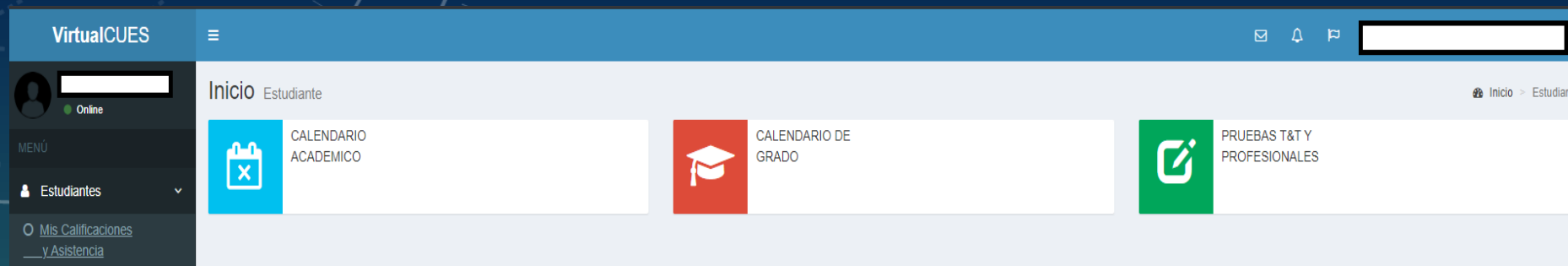
¿Dónde ver la información de Usuario y Contraseña?

Después, el sistema nos pide ingresar una nueva contraseña, y damos en Aceptar. Primero debe colocar la contraseña que le facilitan, y luego ingresar la nueva en las dos casillas siguientes. Desde el momento en que cambiemos la contraseña, esa será la que debemos usar para ingresar a la plataforma VirtualCues SAT.

A screenshot of a web form titled "Cambio de contraseña". The form has a blue header bar with the title. Below the header, there are three input fields for passwords, each containing a series of dots. To the right of the third input field is a blue button labeled "Cambiar Contraseña".

Perfil VirtualCues SAT

Este es el inicio de la plataforma VirtualCues SAT, al dar clic en la opción **Estudiantes** que se encuentra en la parte izquierda, encontraremos una opción de **Calificaciones y Asistencia**, demos clic sobre ésta.



Perfil VirtualCues SAT

Aquí observamos nuestro perfil donde se encuentra la información personal; los dos últimos datos corresponden al correo institucional y la contraseña del mismo. También podemos observar el horario, notas, asistencias, entre otros.

Nota: dirigirse siempre a los docentes desde el correo institucional. (También encontramos el usuario y contraseña del **VirtualCues Campus**).

COMERCIO EXTERIOR

Codigo

Tipo de Documento

No Documento

Jornada

Forma de Pago

Semestre

Telefono

Dirección

Barrio

Fecha de Nacimiento

Usuario Campus Virtual

Contraseña Campus Virtual

E-mail

Clave Correo

Horario

Notas

Asistencias

Consolidado de Asistencias

Llamadas Academicas

Llamadas Financieras

Seguimiento

Día	Inicio	Fin	Codigo	Asignatura	Grupo	Salón	Semestre	Docente	Email	PACI
Lunes	07:00 PM	07:45 PM	150390102	INTRODUCCIÓN AL COMERCIO INTERNACIONAL I	3542	SIN ASIGNAR	Primero	ARROYO GODIN MIGUEL	m_arroyo303@cues.edu.co	
Lunes	07:45 PM	09:15 PM	150390104	MICROECONOMIA	3542	SIN ASIGNAR	Primero	PUELLO CABARCAS DEIBER ENRRIQUE	d_puello377@cues.edu.co	
Martes	06:15 PM	07:00 PM	150390106	SEMINARIO HUMANISTICO I	3542	SIN ASIGNAR	Primero	VILLEGAS JIMENEZ JORGE MARIO	j_villegas536@cues.edu.co	
Martes	07:00 PM	09:15 PM	150390101	ADMINISTRACION EMPRESARIAL	3542	SIN ASIGNAR	Primero	TORO VILLA ZOGLY DEL CARMEN	ztoro605@cues.edu.co	
Miercoles	06:15 PM	09:15 PM	150390109	MATEMATICAS APLICADAS	3542	SIN ASIGNAR	Primero	NIETO GRANADOS ANDERSON ISAIAS	a_nieto899@cues.edu.co	
Jueves	07:45 PM	09:15 PM	150390107	DERECHO CONSTITUCIONAL	3542	SIN ASIGNAR	Primero	TORRES GUTIERREZ VIRGILIO JOUSE	v_torres847@cues.edu.co	
Viernes	06:15 PM	07:45 PM	150390103	ESPÍRITUD Y MENTALIDAD EMPRESARIAL	3542	SIN ASIGNAR	Primero	TORO VILLA ZOGLY DEL CARMEN	ztoro605@cues.edu.co	
Viernes	07:45 PM	09:15 PM	150390102	INTRODUCCIÓN AL COMERCIO INTERNACIONAL I	3542	SIN ASIGNAR	Primero	ARROYO GODIN MIGUEL	m_arroyo303@cues.edu.co	
Sabado	07:45 AM	08:30 AM	150390108	CATEDRA DE CULTURA,ARTE Y DEPORTE	3542	SIN ASIGNAR	Primero	OLIVER PALLARES LIANA PATRICIA	l_oliver906@cues.edu.co	
Sabado	08:30 AM	10:00 AM	150390105	INFORMATICA	3542	SIN ASIGNAR	Primero	BARRIOS CASTRO JORGE LUIS	viceacademica@cues.edu.co	



Office 365

(Correo Institucional, Microsoft Teams)



Office 365

Ingresamos al sitio web de nuestra institución www.cues.edu.co desde cualquier navegador. Luego, vamos al menú **Servicios Web** y damos clic en la opción **Correo Institucional**.



The screenshot shows the CUES website interface. The header includes the CUES logo, contact information (+57 3208345051, admisiones@cues.edu.co), and navigation links (Directorio, Virtual CUES, PQRSF). The main menu features 'SOMOS CUES', 'ESTUDIA CON NOSOTROS', 'ADMISIONES', 'INVESTIGACIÓN', and 'EXTENSIÓN'. A 'SERVICIOS WEB' dropdown menu is open, listing options like 'Emplea Talento CUES', 'Contacto', 'Noticias CUES', 'Virtual CUES SAT', 'Virtual CUES Campus', 'Manual de Ingreso a Plataforma', 'PQRS', 'Correo Institucional' (highlighted), 'Portal Corporativo', 'Carnet Virtual', 'Gestión Documental', 'Azure For Teaching', 'Consulta Grados', and 'Portal de Empleo'. The main content area displays a large image of three smiling students and text promoting access to virtual platforms. It lists contact information for Ing. Anthony Cruzado (soportevirtualcues@cues.edu.co) and Ing. Wilmer Maderas (jefesoporte@cues.edu.co), along with the 'CAMPUS VIRTUAL' contact Erick Jiménez Noya (cvcues@cues.edu.co). A '¿Cómo podemos ayudarte?' chat bubble is visible in the bottom right corner.



Office 365

Digite el **Correo** que vimos en la plataforma de VirtualCues SAT, y dé clic en siguiente; ahora solicitará la contraseña, digite la que vimos en la plataforma VirtualCues SAT, y dé clic en iniciar sesión.



Iniciar sesión

Correo electrónico, teléfono o Skype

¿No tiene una cuenta? [Cree una.](#)

¿No puede acceder a su cuenta?

[Opciones de inicio de sesión](#)

Siguiente



p6952@cues.edu.co

Escribir contraseña

Contraseña

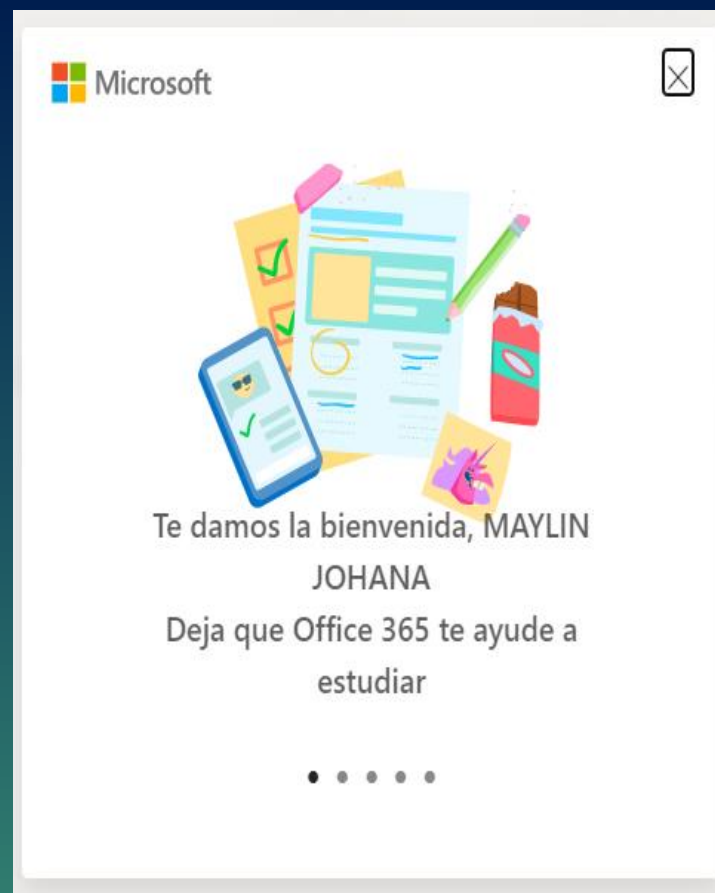
[He olvidado mi contraseña](#)

Iniciar sesión



Office 365

A continuación, es posible que nos encontremos con esta pantalla, de igual manera, presionamos en Iniciar sesión.



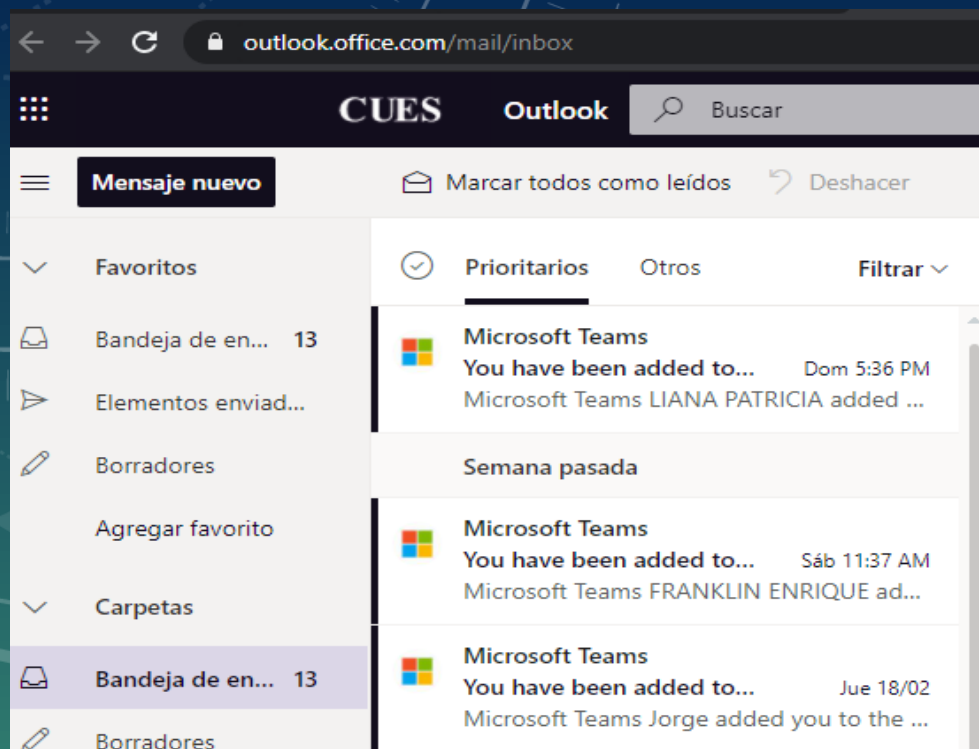
Correo Institucional



Correo Institucional

Del lado izquierdo le mostrara las aplicaciones que tiene disponible de office 365.

Dé clic en Outlook para ver su correo electrónico; los docentes al programar sus clases el sistema le envía un correo a cada estudiante con el enlace al grupo de Teams donde verán sus clases sincrónicas.



Microsoft Teams



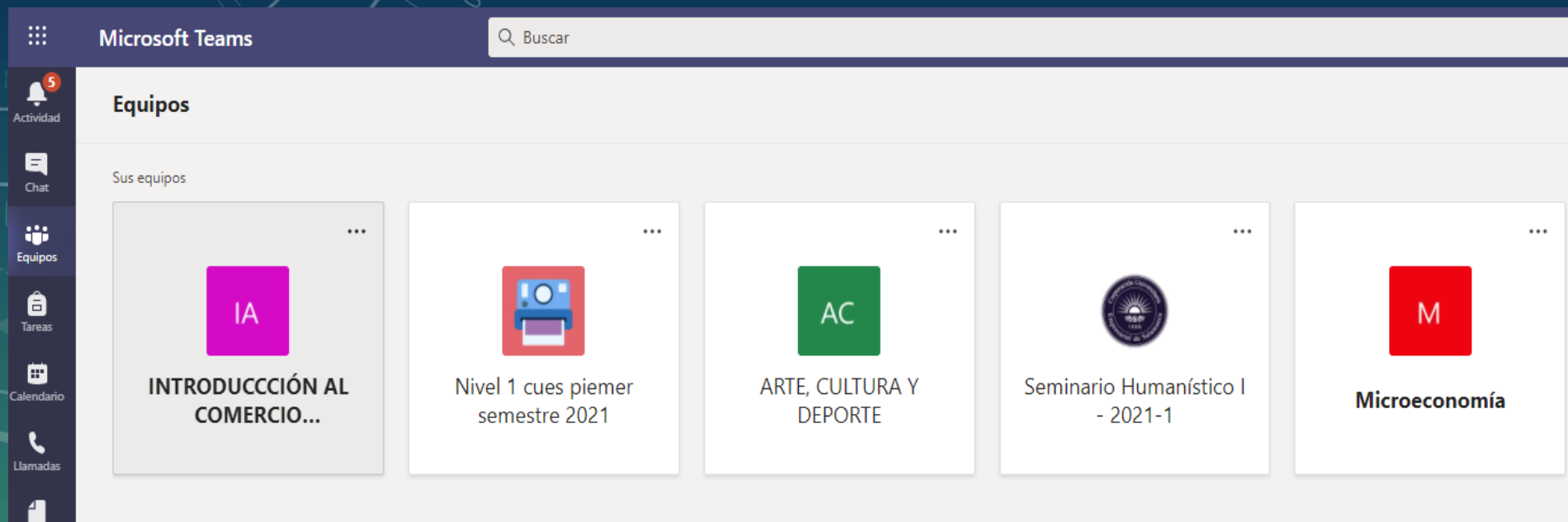
Microsoft Teams

Del lado izquierdo le mostrara las aplicaciones que tiene disponible de office 365.

Dé clic en Outlook para ver su correo electrónico; los docentes al programar sus clases el sistema le envía un correo a cada estudiante con el enlace al grupo de Teams donde verán sus clases sincrónicas.

Tienes dos formas de acceder:

- 1- Puede descargar la aplicación en su computador o en su teléfono móvil.
- 2- Puede ir a su correo electrónico una vez ingrese de clic en el icono de Teams.



Microsoft Teams

Una vez ingrese a Teams, en el menú izquierdo en la opción equipos puede ver las clases a las que está asociada su cuenta, al dar clic en alguno de ellos visualizaremos las diferentes actividades que se hayan realizado, si aún no hay actividades le mostrara un pantallazo como el siguiente.

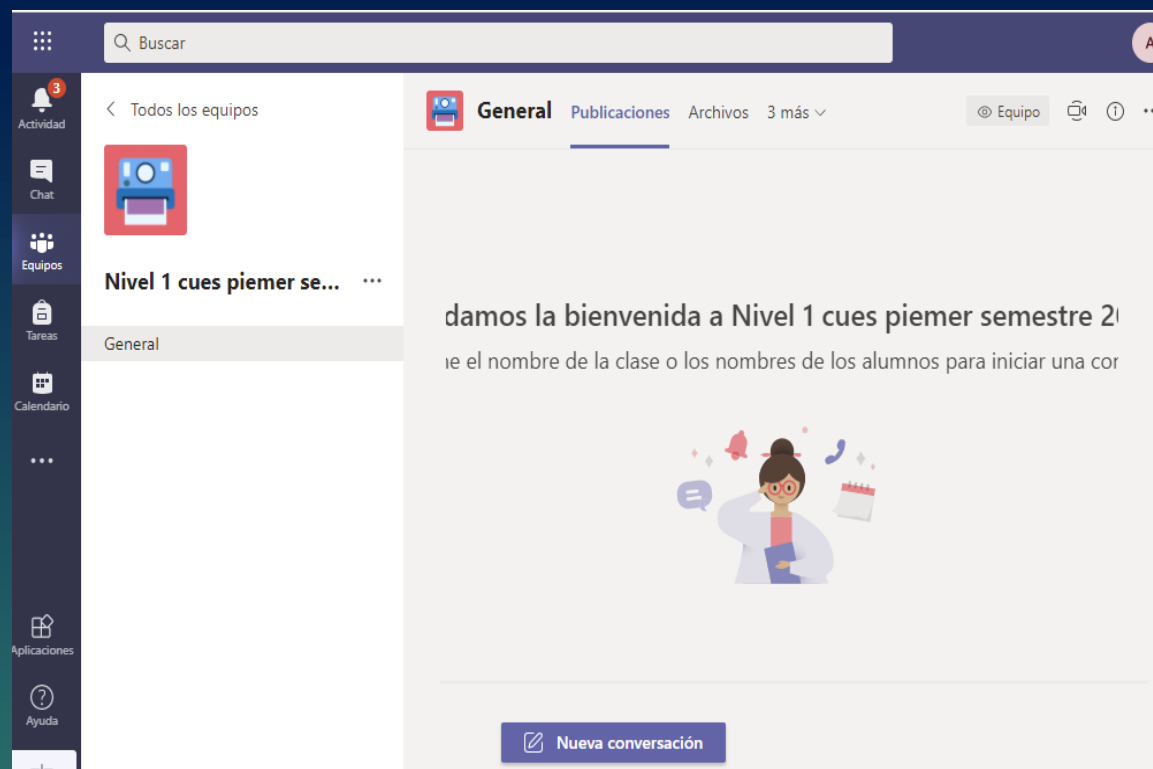
Por lo general a usted como estudiante le llegara a su correo electrónico un link con la invitación para acceder a la clase.

En caso de no encontrar el link ingrese a Teams y busque el equipo de la clase a la que quiere acceder y de clic en nueva conversación escríbale al docente su impase.

También puede ingresar a VirtualSues SAT en el menú estudiantes, mis calificaciones y asistencia allí en su horario debe mostrarle el nombre de la clase, el nombre del docente y el correo electrónico que utiliza.

Escríbale un mensaje desde su correo institucional comentándole el impase que tiene con la clase.

Las clases de Teams quedan grabadas, de esa forma se pueden ver posteriormente.



Campus Virtual

(Moodle)



Campus Virtual

Ingresamos al sitio web de nuestra institución www.cues.edu.co desde cualquier navegador.

Luego, vamos al menú **Servicios Web** y damos clic en la opción **Virtual Cues Campus**.



The screenshot shows the CUES website interface. The header includes the CUES logo, navigation links (SOMOS CUES, ESTUDIA CON NOSOTROS, ADMISIONES, INVESTIGACIÓN, EXTENSIÓN), and a search bar. The 'SERVICIOS WEB' menu is open, displaying a list of services: Emplea Talento CUES, Contacto, Noticias CUES, Virtual CUES SAT, Virtual CUES Campus (highlighted), Manual de Ingreso a Plataforma, PQRS, Correo Institucional, Portal Corporativo, Carnet Virtual, Gestión Documental, Azure For Teaching, Consulta Grados, and Portal de Empleo. The main content area features a large image of three smiling students and a section titled 'CON EL ACCESO A LAS TAFORMAS?' (Note the typo 'TAFORMAS' in the image). This section lists contact information for Ing. Anthony Cruzado (Ing. Anthony Cruzado, soportevirtualcues@cues.edu.co) and Ing. Wilmer Maderas (Ing. Wilmer Maderas, jefesoporte@cues.edu.co). Below this, the 'CAMPUS VIRTUAL' section lists Erick Jiménez Noya (Erick Jiménez Noya, cvcues@cues.edu.co). The footer includes a WhatsApp chat button and the URL https://educues.online.



Moodle

Ingresamos al sitio web de nuestra institución www.cues.edu.co desde cualquier navegador.

Luego, vamos al menú **Servicios Web** y damos clic en la opción **Campus Virtual Moodle**

The screenshot shows the Moodle login interface. At the top, there's a navigation bar with 'Home', 'Virtual CUES', and 'Correo'. Below this, a large banner on the left promotes a referral plan: 'PLAN REFERIDO CUES REFIERE Y GANA \$100.000 EN EFECTIVO'. The main section is titled 'Inicio de sesión' and contains a login form with fields for 'Nombre de Usuario' and 'Contraseña', an 'Ingresar' button, and a link for '¿Olvido su contraseña?'. At the bottom, there's a button to 'Descarga App Moodle'.



Moodle

Ingresa utilizando el correo institucional y su contraseña. Sin el @cues.edu.co, por ejemplo.

Correo: pepito2048@cues.edu.co

Usuario Moodle: pepito2048

Página principal de Microsoft Off x | (3) General (Nivel 1 cues piemer x | Campus Virtual CUES x +

educues.online

moodle

cvcues@cues.edu.co 3107210200 Recuperar Contraseña

Home Virtual CUES Correo

PLAN REFERIDO CUES
REFIERE Y GANA
\$100.000
EN EFECTIVO

CU
CORPORACION UNIVERSITARIA

Inicio de sesión

pepito2048

.....

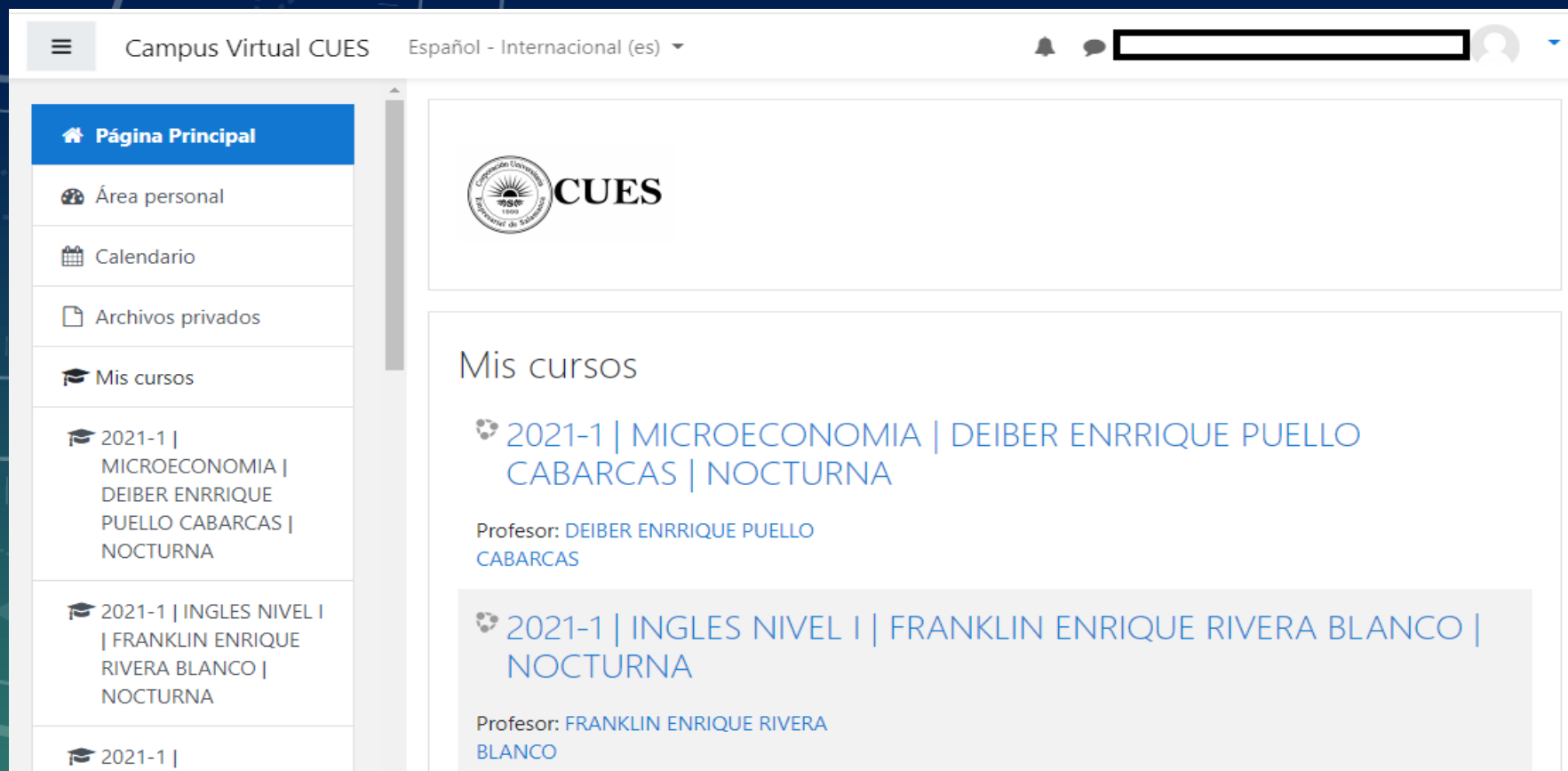
Ingresar ¿Olvido su contraseña?

Descarga App Moodle



Moodle

Una vez ingrese a la plataforma le mostrará las clases en las que está matriculado.



The screenshot displays the Moodle Campus Virtual CUES interface. The top navigation bar includes a hamburger menu, the text "Campus Virtual CUES", a language selector set to "Español - Internacional (es)", and a search bar. The left sidebar contains a menu with the following items: "Página Principal" (highlighted), "Área personal", "Calendario", "Archivos privados", "Mis cursos", and a list of enrolled courses. The main content area shows the "Mis cursos" section with two entries:

- 2021-1 | MICROECONOMIA | DEIBER ENRRIQUE PUELLO CABARCAS | NOCTURNA**
Profesor: DEIBER ENRRIQUE PUELLO CABARCAS
- 2021-1 | INGLES NIVEL I | FRANKLIN ENRIQUE RIVERA BLANCO | NOCTURNA**
Profesor: FRANKLIN ENRIQUE RIVERA BLANCO



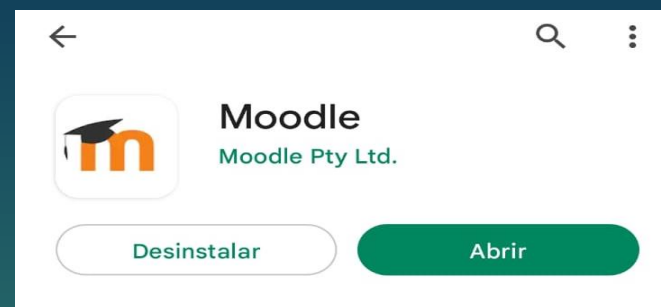
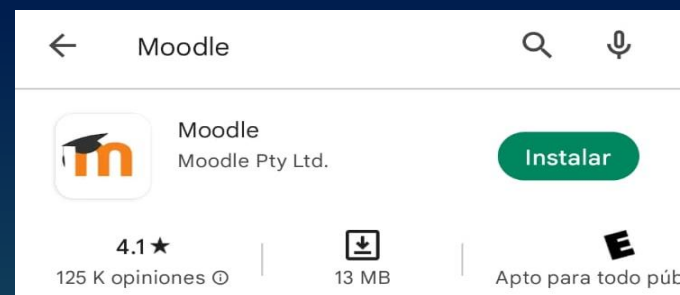
APP MOODLE

(Campus Virtual)



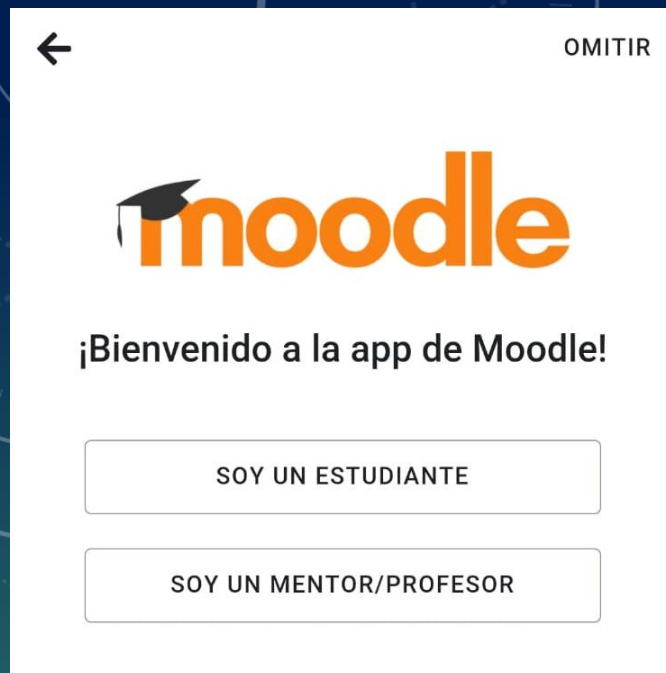
APP Moodle

Podemos descargar la aplicación desde la página <https://educues.online/> en el apartado **Nuestros Sitios** o directamente de Play Store o APP Store.




APP Moodle

Una vez ingresemos a la aplicación nos preguntará que tipo de usuario somos.



← OMITIR

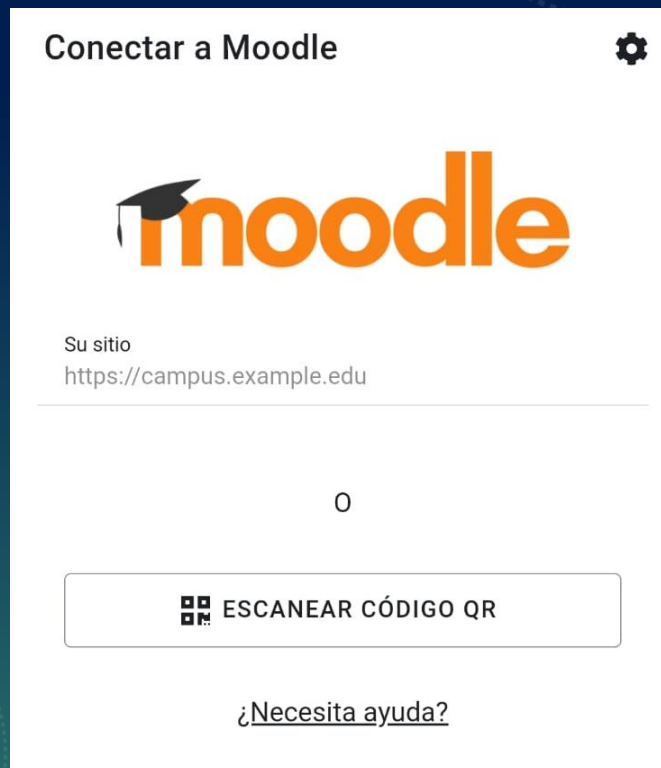


¡Bienvenido a la app de Moodle!


SOY UN ESTUDIANTE

SOY UN MENTOR/PROFESOR

A continuación, debemos digitar la dirección del sitio web del Campus Virtual <https://educues.online/campus>



Conectar a Moodle



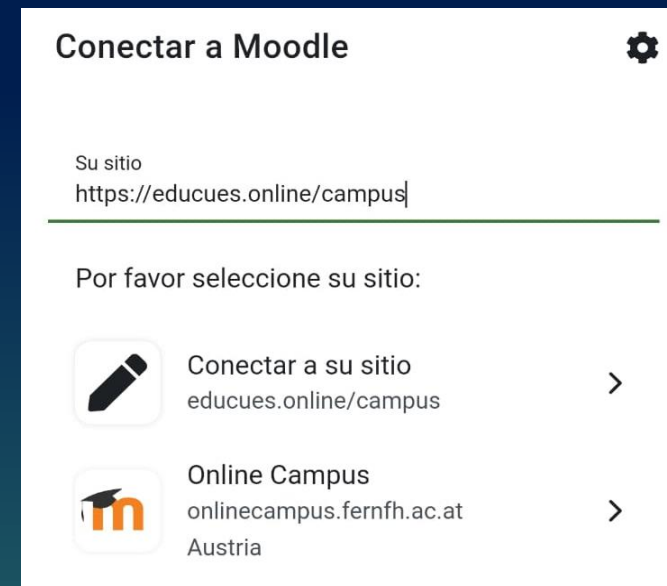
Su sitio
<https://campus.example.edu>

0

ESCANEAR CÓDIGO QR

[¿Necesita ayuda?](#)



Luego damos clic en la opción **Conectar a su sitio.**



Conectar a Moodle

Su sitio
<https://educues.online/campus>

Por favor seleccione su sitio:


	Conectar a su sitio educues.online/campus	>
	Online Campus onlinecampus.fernfh.ac.at Austria	>



APP Moodle

Colocamos nuestro usuario y contraseña; y damos clic en acceder.

← Acceder



CUES - Campus Virtual

<https://educues.online/campus>

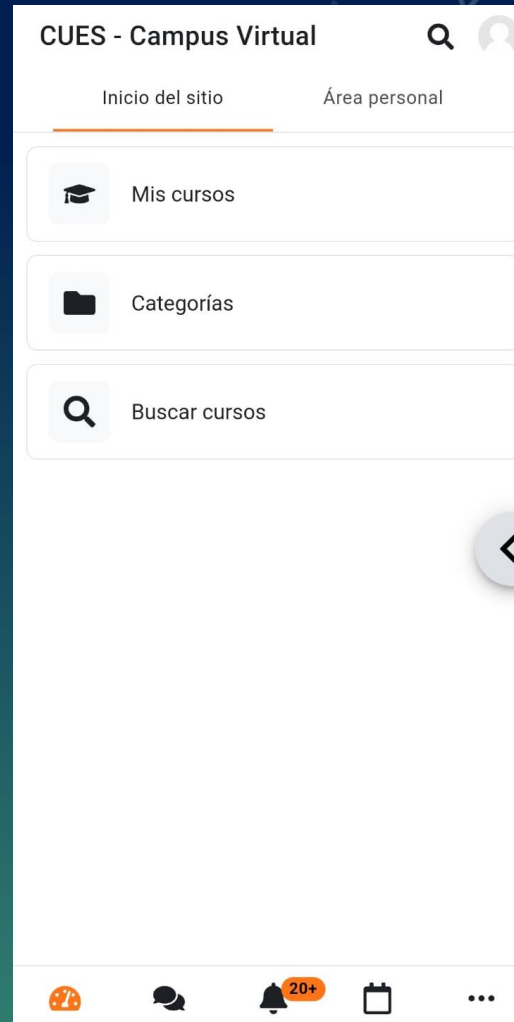
usuario4587

.....

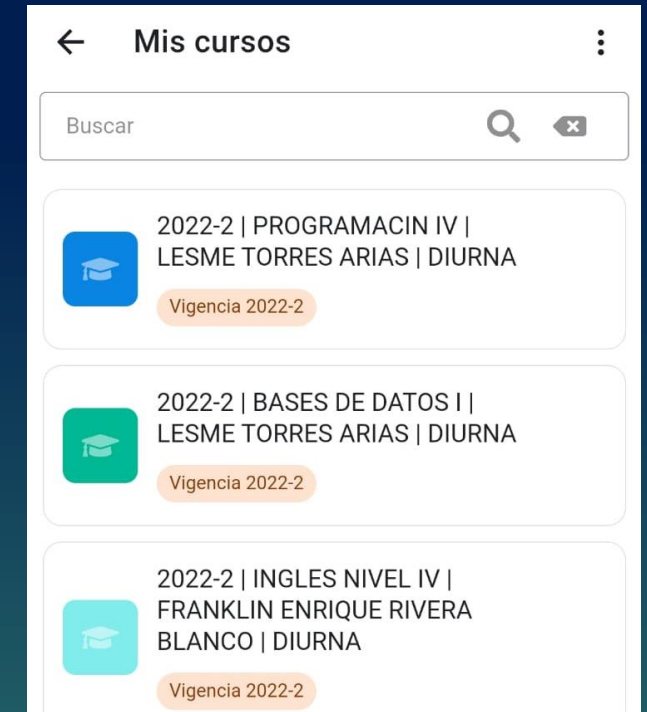
ACCEDER

[¿Olvidó su nombre de usuario o contraseña?](#)

Nos llevará al panel principal.



Allí podremos interactuar con las asignaturas matriculadas en el presente semestre.



Soporte Plataformas

Virtual CUES: soportevirtualcues@cues.edu.co

Correo Institucional: jefesoporte@cues.edu.co

Campus Virtual: cvcues@cues.edu.co

www.cues.edu.co



Fabriccio
Mora Fontalvo



webmaster@cues.edu.co

Virtual CUES



Fabriccio
Mora Fontalvo



soportevirtualcues@cues.edu.co

Correo



Ing. Wilmer
Maderas Colon



jefesoporte@cues.edu.co

Campus Virtual



Fabriccio
Mora Fontalvo



cvcues@cues.edu.co

Coordinación



Jorge
Santiago Ripoll



coacademica@cues.edu.co

Asist. Académico



Asistente Académico



asistenteacademico@cues.edu.co

Admisiones



Maria
Quintero Barraza



admisiones@cues.edu.co

Cartera



Maria
Ruidiaz Martinez



cartera@cues.edu.co

